



Educared
Ecuador
COMUNIDAD EDUCATIVA EN LÍNEA

Instructivo ingreso de notas por plantilla para docentes

¿Cómo ingreso al servicio de Gestión de Control Escolar?

Ingreso por primera vez

Figura 1



Ingresar al entorno virtual de aprendizaje, a través de
www.educarecuador.gob.ec
(Ver figura 1).

Figura 2

docentes, autoridades y padres de familia o representantes de forma rápida y oportuna. [Leer más](#)

para las instituciones educativas de sostenimiento fiscal, particular, fisco-misional y municipal. [Leer más](#)

enlistan los servicios a los cuales puedes acceder y podrás saber a qué sistema educativo está dirigido. [Leer más](#)



ESTUDIANTES

[Más información](#)



DOCENTES

[Más información](#)



AUTORIDADES

[Más información](#)



COMUNIDAD

[Más información](#)

Enlaces destacados



Servicio de Gestión de Control Escolar
Para instituciones educativas fiscales



Inscripción y asignación de IE
Proceso de matriculación en el sistema educativo fiscal



Consulta de títulos de bachiller
Acceda al servicio de consulta de títulos en línea



Jubilación docente

La política de jubilaciones busca devolver la dignidad a los docentes, **nunca antes tantos docentes finalizaron su labor con una compensación tan alta y con una pensión jubilar digna.**

[Más información](#)

Haz clic en la sección correspondiente a tu rol. (Ver figura 2).

Figura 3

INGRESAR

Nombre de usuario *

Por favor escriba su nombre de usuario.

Contraseña *

☐ Mostrar la contraseña.

Idioma:

🇪🇸 Español

[ENTRAR](#)

Ingresa el nombre de usuario y contraseña, que te fueron entregados por la institución educativa. (Ver figura 3).

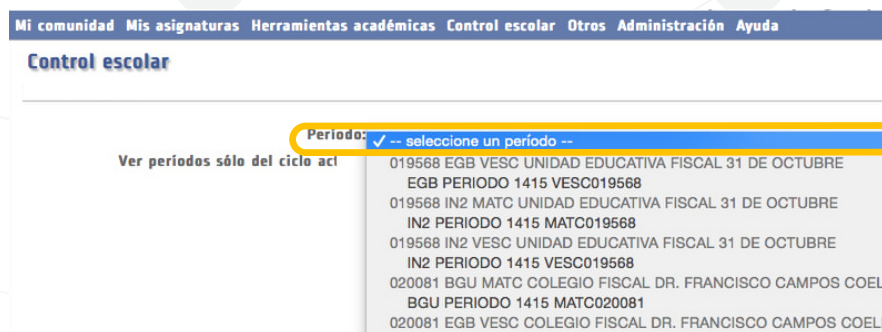
Ingreso de notas por plantilla (generando archivo para ingresar notas desde Excel y posteriormente importar)

Figura 1



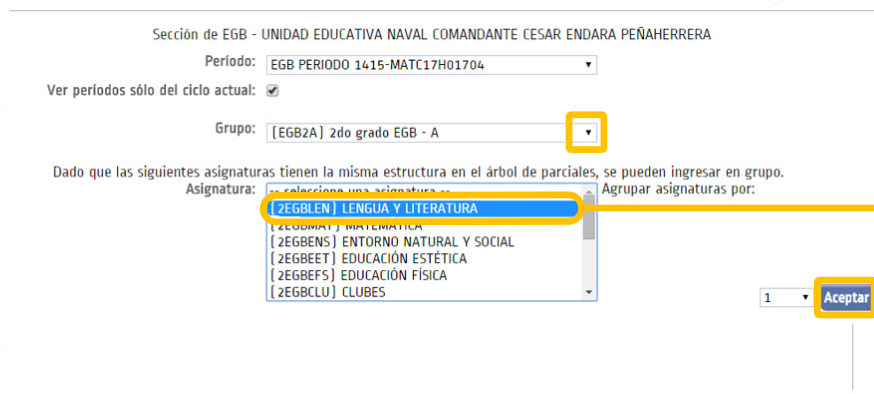
Ingresar al menú "Control escolar" y a las opciones de "Académico" e "Ingresar notas".
(Ver figura 1).

Figura 2




Hacer click para seleccionar el "Período" y el "Nivel" en el cual desea ingresar notas.
(Ver figura 2).
Nota: Sólo se mostrarán los niveles en donde imparte clases.

Figura 3



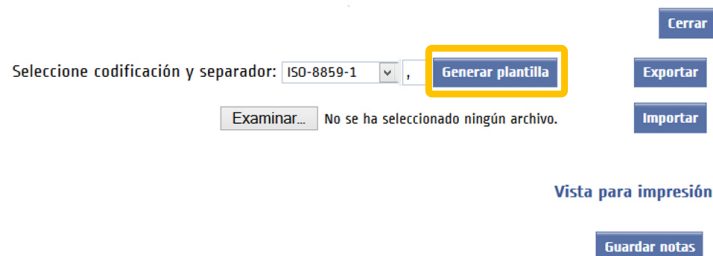
Seleccionar el "Grupo" y posteriormente la(s) "Asignatura(s)" para ingresar notas y hacer click en "Aceptar". Puede seleccionar más de una asignatura presionando la tecla CTRL+Click dependiendo del número seleccionado elija el número a lado del botón "Aceptar" por último hacer click en "Aceptar".
(Ver figura 3).

Figura 4



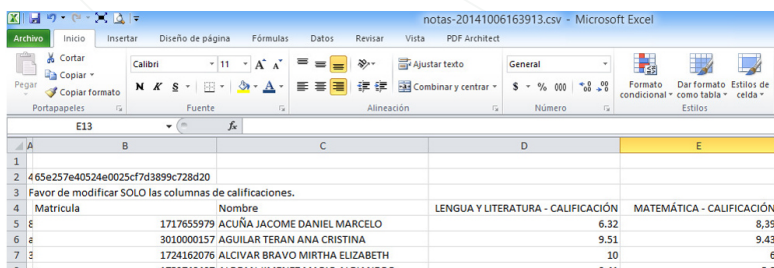
Seleccionar el rubro en el que desea ingresar calificaciones. Los rubros dependerán del nivel (IN2, EGB, BGU, BTE, BIN). Como se indican en los incisos anteriores. (Ver figura 4).

Figura 5



Hacer click en "Generar plantilla", automáticamente comenzará la descarga de un archivo extensión ".csv" (documento compatible con Excel). (Ver figura 5).
Nota: Dependiendo la configuración de su computadora, debe capturar "a" o "b" en el cuadro que está a la izquierda del botón "Generar plantilla".

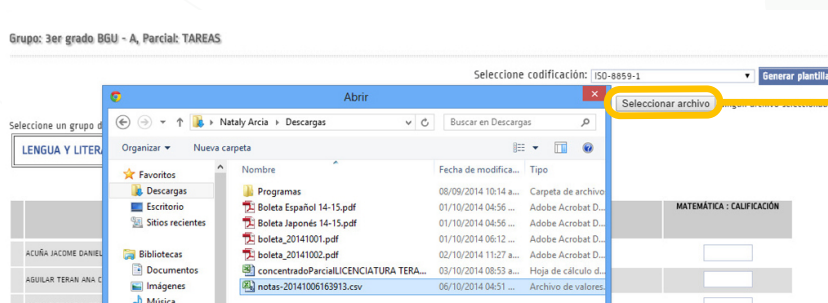
Figura 6



	A	B	C	D	E
1					
2		465e257e40534e0025cf7d3899c728d20			
3		Favor de modificar SOLO las columnas de calificaciones.			
4		Matricula	Nombre	LENGUA Y LITERATURA - CALIFICACIÓN	MATEMÁTICA - CALIFICACIÓN
5		1717655979	ACUÑA JACOME DANIEL MARCELO	6.32	8.39
6		3010000157	AGUILAR TERAN ANA CRISTINA	9.51	9.43
7		1724162076	ALCIVAR BRAVO MIRTHA ELIZABETH	10	6
8		1763248407	ALDEAN JIMENEZ MARIO ALEJANDRO	9.41	5.3

Abrir el archivo descargado en su PC e ingresar la nota en la columna que desee y por último guardar los cambios en el archivo. (Ver figura 6).
Nota: es muy importante respetar la información en cada columna de la plantilla y mantener el formato csv..

Figura 7



Regresar a la plataforma y hacer click en "Seleccionar Archivo", buscar el archivo donde se ingresaron las notas y por último hacer click en "Abrir". (Ver figura 7).

Figura 8

Cerrar

Seleccione codificación: ISO-8859-1 Generar plantilla

Seleccionar archivo notas-20141006163913.csv

Exportar

Importar

Hacer click en "Importar".
(Ver figura 8).

Figura 9

Seleccione un grupo de materias para ingresar notas

Seleccionar archivo Ningún archivo sel

LENGUA Y LITERATURA, MATEMÁTICA,

	Nombre	Matrícula	AVISOS	LENGUA Y LITERATURA : CALIFICACIÓN	AVISOS	MATEMÁTICA : CALIFICACIÓN
	ACUÑA JACOME DANIEL MARCELO	1717655979		6.32		8
	AGUILAR TERAN ANA CRISTINA	3010000157		9.51		9.43
	ALCIVAR BRAVO MIRTHA ELIZABETH	1724162076		10		6
	ALDEAN JIMENEZ MARIO ALEJANDRO	1763746407		8.41		5.2
	ALDOMOTO ACOSTA NICOLE CARLA	3010000158		8		73

Las notas serán transferidas a los campos disponibles para ingresar notas según la captura en el archivo ".csv".
(Ver figura 9).

Figura 10

Cerrar

Seleccione codificación: ISO-8859-1 Generar plantilla

Seleccionar archivo Ningún archivo seleccionado

Exportar

Importar

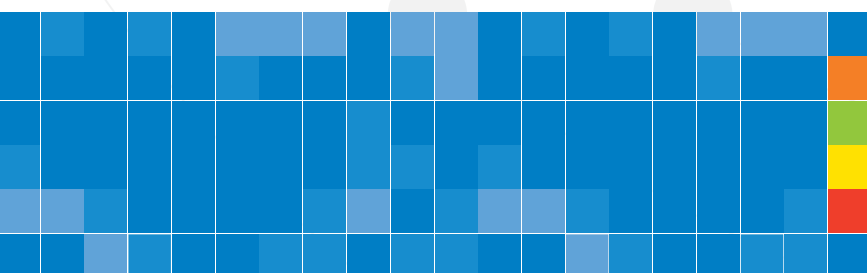
Vista para impresión

Guardar notas

Por último, para guardar las notas asignadas, hacer click en "Guardar notas".
(Ver figura 10)
Nota: Es muy importante que antes de hacer click en "Cerrar" guarde los cambios, de lo contrario las calificaciones NO se guardarán.



Educar
Ecuador
COMUNIDAD EDUCATIVA EN LÍNEA



Educar
Ecuador
COMUNIDAD EDUCATIVA EN LÍNEA